SEMILLAS fitó

Envase hermético.
Máximo Vigor y Germinación.

Hermetic packing.
Maximum Vigour and Germination.



Marco de siembra
DISTANCIA
a= 2 cm
b= 2 cm
PROFUNDIDAD:
1 cm

Marco de plantación
a= 50 cm
b= 30 cm

E LECHUGA RED SALAD BOWL. Variedad de lechuga con hojas onduladas y divididas como una hoja de roble. De crecimiento compacto y color de fondo verde oscuro y bordes rojo intenso dominante. **Siembra:** en semillero. Llenar con sustrato el semillero y sembrar las semillas a 1 cm de profundidad. **Trasplante:** cuando las plantitas midan unos 10 cm, dejando unos 30 cm entre cada planta y 50 cm entre cada línea.

P ALFACE RED SALAD BOWL. Variedade de alface com folhas onduladas e divididas como uma folha de carvalho. De crescimento compacto e cor de fundo verde-escura e bordas vermelhas intensas dominante. **Sementeira:** no viveiro. Encha o viveiro com substrato e coloque as sementes a 1 cm de profundidade. **Transplantação:** quando as mudas medirem aproximadamente 10 cm. Deixe um espaço de 30 cm entre as plantas e de 50 cm entre as linhas.

I LATTUGA RED SALAD BOWL. Varietà di lattuga con foglie ondulate e divise come una foglia di lollo rossa. Dalla crescita compatta e di colore di fondo verde scuro e bordi di un rosso intenso dominante. **Semina:** in semenzaio. Riempire con substrato il semenzaio e mettere i semi a 1 cm di profondità. **Trapianto:** quando le piantine misurano circa 10 cm lasciando 30 cm di distanza tra pianta e pianta e 50 cm tra fila e fila.

F LAITUE RED SALAD BOWL. Variété de laitue à couper au feuillage ondulé et découpé type feuille de chêne. Croissance compacte et couleur de fond vert foncé, bords rouge soutenu. **Semis :** en pépinière. Semer les graines dans le substrat à 1 cm de profondeur. **Repiquage :** lorsque les plantes atteignent 10 cm. Laisser une distance de 30 cm entre les plantes et 50 cm entre les rangs.

GB LETTUCE RED SALAD BOWL. A frilled edge looseleaf lettuce. Compact growth, dark green backgrown with dominant deep red edges. **Sowing:** in seedbed. Sow the seeds 1 cm deep. **Transplanting:** When seedlings reach 10 cm, spacing them 30 cm apart and allowing 50 cm between rows.

TR KIRMIZI SALATA MARULU BOWL. Kenarları fırfırlı ve tekli ve ayrık yaprak yapısına sahip bir marul çeşididir. Sıkı ve kompakt bir gelişme gösteren bitkinin genel yaprak goruntusu koyu yeşil, kenarları koyu kırmızı renktedir. **Ekim:** 1 cm derinlikte tohum yataklarına ekilir. **Dikim:** Fideler 10 cm boylandıkları zaman sıra üzeri 30 cm sıra arası ise 50 cm olacak şekilde dikilmelidirler.

GR MAPOYLI RED SALAD BOWL. Μαρούλι ποικιλία με τα κυματιστά φύλλα και σπασμένα σαν φύλλο βελανιδιάς. Ποικιλία με συμπαγή ανάπτυξη και σκούρου πράσινου χρώματος στο φόντο και βαθύ κόκκινου στην άκρη. **Σπορά:** σε θερμοκήπιο, τοποθετώντας τούς σπόρους σε βάθος 1 εκ. **Μεταφύτευση:** όταν τα φυτά φτάσουν σε μήκος 10 εκ., σε σειρές ανά 30 εκ. και σε απόσταση 50 εκ. μεταξύ των φυτών.

AR خس رد سالاد بول: خس ذو اوراق مفرودة ذات حواف مهدبة يغلب عليها اللون الاحمر القاني، نمو مكتنز ذو اوراق خضراء غامقة اللون. **البذار:** في حفر التشتيل بعمق 1 سم. **نقل الاشتال:** عندما يبلغ ارتفاع النبات 10 سم تزرع في الارض بشكل خطوط وليعاد 30 سم بين النبات والاخر و50 سم بين الخطوط.

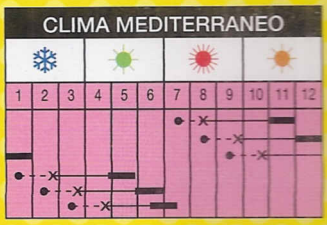

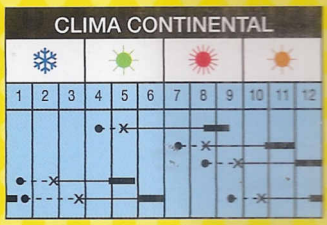

- ● Siembra - Semis
  Sowing time
- - - - Crecimiento hasta trasplante
  Growth until transplantation
- X Transplante - Repiquage
  Transplantation
- —— Crecimiento hasta maduración
  Growth until Ripening
- ▬ Recolección - Récolte
  Harvesting
- ∩∩∩∩ Protección con túnel de plástico
  Plastic tunnel protection
- ▭ Conservación
  Storage

Normas y reglas CEE - Categoría Standard
CEE rules and standards
SEMILLAS FITÓ, S.A. Barcelona (España)

Lot	Date dernière analyse	Contrôlée jusqu'à	Contenu
Lote	Fecha último análisis	Control hasta	Contenido

8 410579 008741

Ref. S.B. 9421

006/
515512-000-00 01/16 2021

5 meters